

**電子入札サービス  
入札情報公開システム  
操作マニュアル  
(工事・コンサル—受注者用)  
Ver.01.12**

**令和4年4月**

# 目次

## 1. 目的

## 2. 基本操作

- 2. 1 トップメニュー
- 2. 2 発注情報検索
- 2. 3 入札・契約情報検索

※本マニュアルの画面は標準版の画面となります。実際に稼動するシステムとは発注機関ロゴ及びレイアウト、入札方式名称等が一部異なる場合があります。

---

## 第1章 本操作マニュアルの目的

本マニュアルは、電子入札サービス「入札情報公開」の利用方法について基本操作と各ポイントにおいて必要な操作を記載しております。

次期ブラウザ対応により、ブラウザ毎に画面の見え方が異なります。

---

## 第2章 基本操作

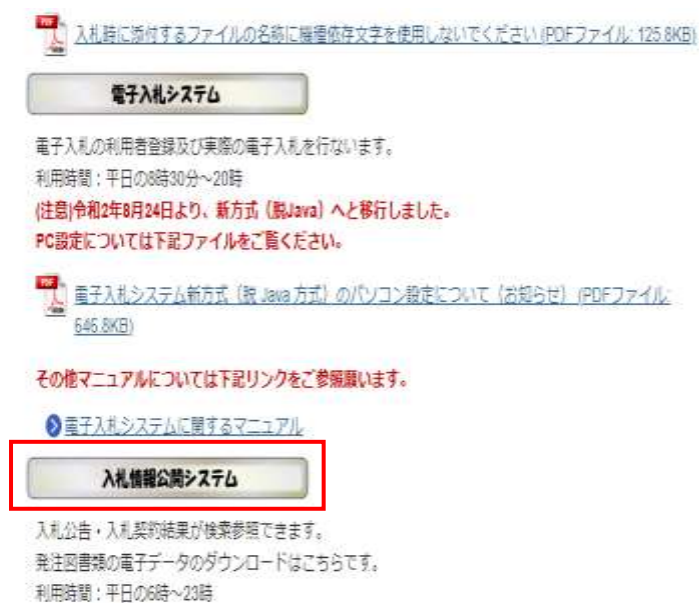
この章では、工事・コンサル（受注者）の基本的な操作について説明します。

- 2. 1 トップメニュー
- 2. 2 発注情報検索
- 2. 3 入札・契約情報検索

---

## 2. 1 トップメニュー

## 画面遷移



[こちら](#)より上記画像の「入札情報公開システム」をクリックし、入札情報公開サービスのトップメニューへ遷移します。

## トップメニュー



## 操作説明

### ①【工事】リンク

- ・工事用【入札情報の閲覧】画面に遷移します。

### ②【コンサル】リンク

- ・コンサル用【入札情報の閲覧】画面に遷移します。

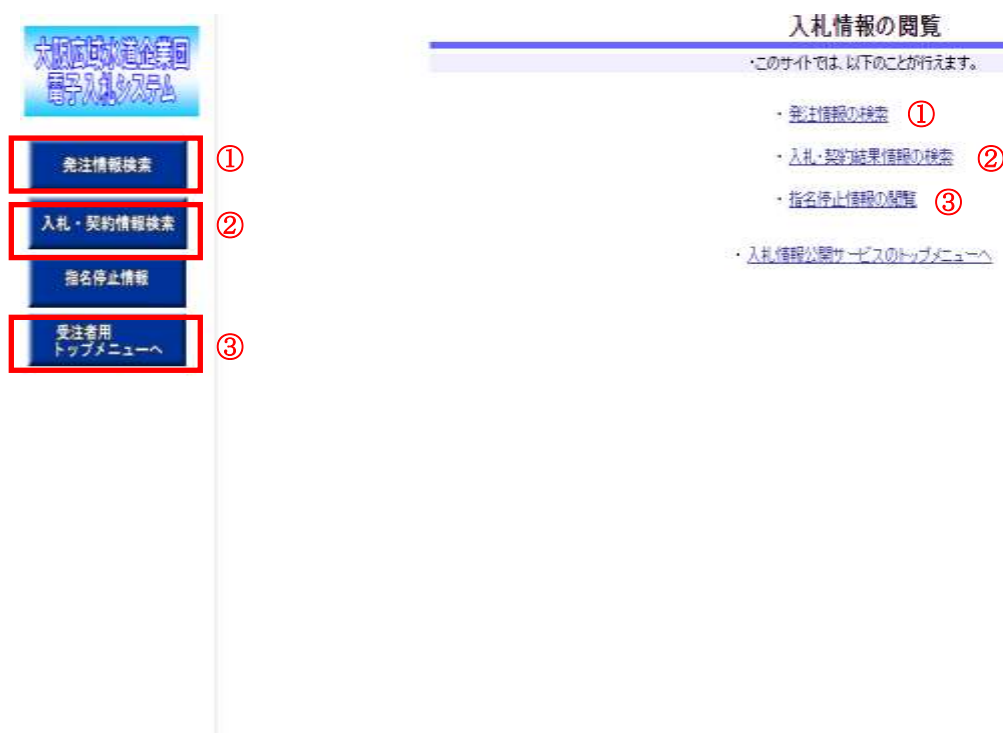
### ③【物品・役務】リンク

- ・物品・役務用【入札情報の閲覧】画面に遷移します。

## ポイント

- ・受注者側情報公開システム起動後、入札情報閲覧の対象とする調達機関を表示します。

## 入札情報の閲覧 各リンクについて



### 操作説明

#### ①【発注情報検索】リンク

【発注情報検索】画面に遷移します。  
公開済発注情報の一覧を表示します。

#### ②【入札・契約情報検索】リンク

【入札・契約結果情報検索】画面に遷移します。  
公開済入札・契約結果情報の一覧を表示します。

#### ③【受注者用トップメニューへ】リンク

【入札情報公開サービス画面（受注者用トップメニュー）】画面に遷移します。



---

## 2. 2 発注情報検索

## 発注情報検索

発注情報検索

① ②

検索 クリア

年度 指定しない ▼ パスワード制限 指定しない ▼

入札方式 指定しない ▼ 案件区分 指定しない ▼

工事種 指定しない ▼

工事名 を含む

契約管理番号 を含む 工事場所 を含む

条件1 指定しない ▼

日付 更新日 ▼ 0/0 ~ 0/0

期間 参加受付期間 ▼ 0/0 ~ 0/0

表示順 更新日 ▼ ① 降順 ▼ 表示件数 10 ▼ 件ごと

・ 公告情報を参照するには、工事名をクリックします。

公開日	工事名	契約管理番号	入札方式	工事種	工事場所	開札日	課別名
-----	-----	--------	------	-----	------	-----	-----

ページが表示されました

ローカル イントラネット | 保護モード: 無効

100%

## 操作説明

### ①【検索】ボタンクリック

検索条件に一致する公開済発注情報が一覧表示されます。

### ②【クリア】ボタンクリック

検索条件を初期値で表示します。

## ポイント

- ・ 条件を設定しないで検索した場合、データ件数にもよりますが表示されるまでに時間がかかることがあります。なるべく条件を設定して検索を行ってください。

## 発注情報検索（検索結果）

入札情報公開システム - Windows Internet Explorer

電子入札システム

発注見直し情報検索  
発注情報検索  
入札・契約情報検索  
名簿情報検索  
指名停止情報  
お知らせ  
受注者用  
トップメニューへ

発注情報検索

① 検索 ② クリア

年度: 指定しない パスワード制限: 指定しない  
入札方式: 指定しない 案件区分: 指定しない  
工種: 指定しない  
工事名: 含む  
契約管理番号: 含む 工事場所: 含む  
条件1: 指定しない  
日付: 更新日 ~  
期間: 参加受付期間 ~  
表示順: 更新日 ⑤ 降順 表示件数: 10 件ごと

詳細を参照するには、工事名をクリックします。  
検索結果一覧: 545件のうち11~20件を表示 (全58ページ) ④ 次へ>> ③ 前へ<<

公開日	③ 工事名	契約管理番号	入札方式	工種	工事場所	開札日	課所名
2013/07/01	△△△△工事	0130614-0001	一般競争入札(名称変更)	一般土木工事	△△市 △△町	2013/07/25	総務部 契約課
2013/07/01	●△△△工事	0130614-0002	通常型指名競争入札	一般土木工事	□□市 □□町	2013/07/25	総務部 契約課
2013/08/01	○△△△工事	0130601-0001	一般競争入札(名称変更)	一般土木工事	○○市 △△町	2013/09/02	総務部 契約課
2013/07/17	テスト01	0130709-0001	一般競争入札(入札後資格確認型)	一般土木工事		2013/07/19	総務部 契約課
2013/07/11	工事名1	1312313	公募型指名競争入札	一般土木工事		2013/07/13	総務部 契約課
2013/07/11	テスト01	13131231	一般競争入札(入札後資格確認型)	一般土木工事		2013/07/13	総務部 契約課
2011/04/19	●△一般競争入札(入札後資格確認型) 除却テスト	N-201104201	一般競争入札(入札後資格確認型)	一般土木工事		2011/04/21	総務部 契約課
2013/07/10	●△工事名	234123131	一般競争入札(名称変更)	一般土木工事		2013/07/15	総務部 契約課
2013/06/19	【511後確認】工事案件0120130220	N-012013020	一般競争入札(入札後資格確認型)	一般土木工事		2013/06/20	総務部 契約課

ローカルイントラネット | 保護モード: 無効 100%

## 操作説明

### ①【検索】ボタンクリック

検索条件に一致する公開済発注情報一覧を表示します。

### ②【クリア】ボタンクリック

検索条件を初期値で表示します。

### ③【工事名】リンク

【発注情報閲覧】画面に遷移します。

### ④【次へ>>】リンク

次のページの公開済発注情報を表示します。

### ⑤【前へ<<】リンク

前のページの公開済発注情報を表示します。

## ポイント

- ・発注者側で、非公開とされた項目については、「\*」にて表示されます。

## 発注情報閲覧

入札情報公開システム - Internet Explorer

発注情報閲覧

更新日: 2016/03/10

年度	2015(平成27)年度
工事名	〇〇〇〇工事案件
契約管理番号	2016000999999
入札方式	一般競争入札(名称変更)
工種	一般土木工事
工事場所	〇〇市 〇〇町
工事概要	
公開日	2016/03/02
参加受付開始	2016/03/03 12:00
参加受付閉鎖	2016/03/11 10:00
入札締切日時	2016/03/14 10:00
開札日	2016/03/22
予定価格(概算)	
地区要件	指定しない
等級要件	
備考	
課所名	
工事添付ファイル1	① <a href="#">入札公告.txt</a>
工事添付ファイル2	
工事添付ファイル3	

発注図書

発注図書ファイル1 ② [添付ファイル01.txt](#)

※添付ファイルは必ず「保存」を選択し、ダウンロードした後に開いて下さい。  
※添付ファイルのリンクをクリックしても反応がない場合は、「互換表示設定」を行って下さい。  
「互換表示設定」の手順は、画面左上にある「説明」ボタンより確認できます。

※本案件は電子入札対象案件です。  
電子入札システムで本案件を操作する場合は「電子入札システムへ」ボタンを押してログインしてください。

[電子入札システムへ](#)

③ [戻る](#)

## 操作説明

①【入札公告等ファイル】リンク（リンクの項目名は調達機関により異なります）  
入札公告ファイルダウンロードを行います。

②【発注図書ファイル】リンク  
発注図書ファイルダウンロードを行います。

（注意事項）

発注情報に添付している発注図書ファイルは、登録されている「開札日」の翌日にすべて削除されます。  
また、開札を実施した案件は、開札状況を記載したファイルが添付されている場合があります。

③【戻る】ボタン  
【発注情報検索】画面に戻ります。

## 電子入札システムへのログイン

入札情報公開システム - Internet Explorer

発注情報閲覧

戻る

更新日: 2016/03/10

年度	2015(平成27)年度
工事名	〇〇〇工事案件
契約管理番号	201603039999999
入札方式	一般競争入札(名称変更)
工種	一般土木工事
工事場所	〇〇市 〇〇町
工事概要	
公開日	2016/03/02
参加受付開始	2016/03/03 12:00
参加受付期限	2016/03/11 10:00
入札締切日時	2016/03/14 10:00
開札日	2016/03/22
予定価格(税後)	
地区要件	指定しない
等級要件	
備考	
課所名	総務部 契約課
工事添付ファイル1	入札公告.txt
工事添付ファイル2	
工事添付ファイル3	

発注図書

発注図書ファイル1 [添付ファイル01.txt](#)

※添付ファイルは必ず「保存」を選択し、ダウンロードした後に開いて下さい。

※添付ファイルのリンクをクリックしても反応がない場合は、「互換表示設定」を行って下さい。

「互換表示設定」の手順は、画面左上にある「説明」ボタンより確認できます。

※当該案件の発注図書をダウンロードするには、「パスワード入力」ボタンを押してログインしてください。

※本案件は電子入札対象案件です。

電子入札システムで本案件を操作する場合は「電子入札システムへ」ボタンをクリックしてログインしてください。

**電子入札システムへ**

### 操作説明

電子入札システムへログインします。

電子入札対象案件の場合、発注情報閲覧画面から直接電子入札システムにログインする事ができます。

## 電子入札システムへのログイン

電子入札システムトップ画面（受注者用）が表示されます。



### 操作説明

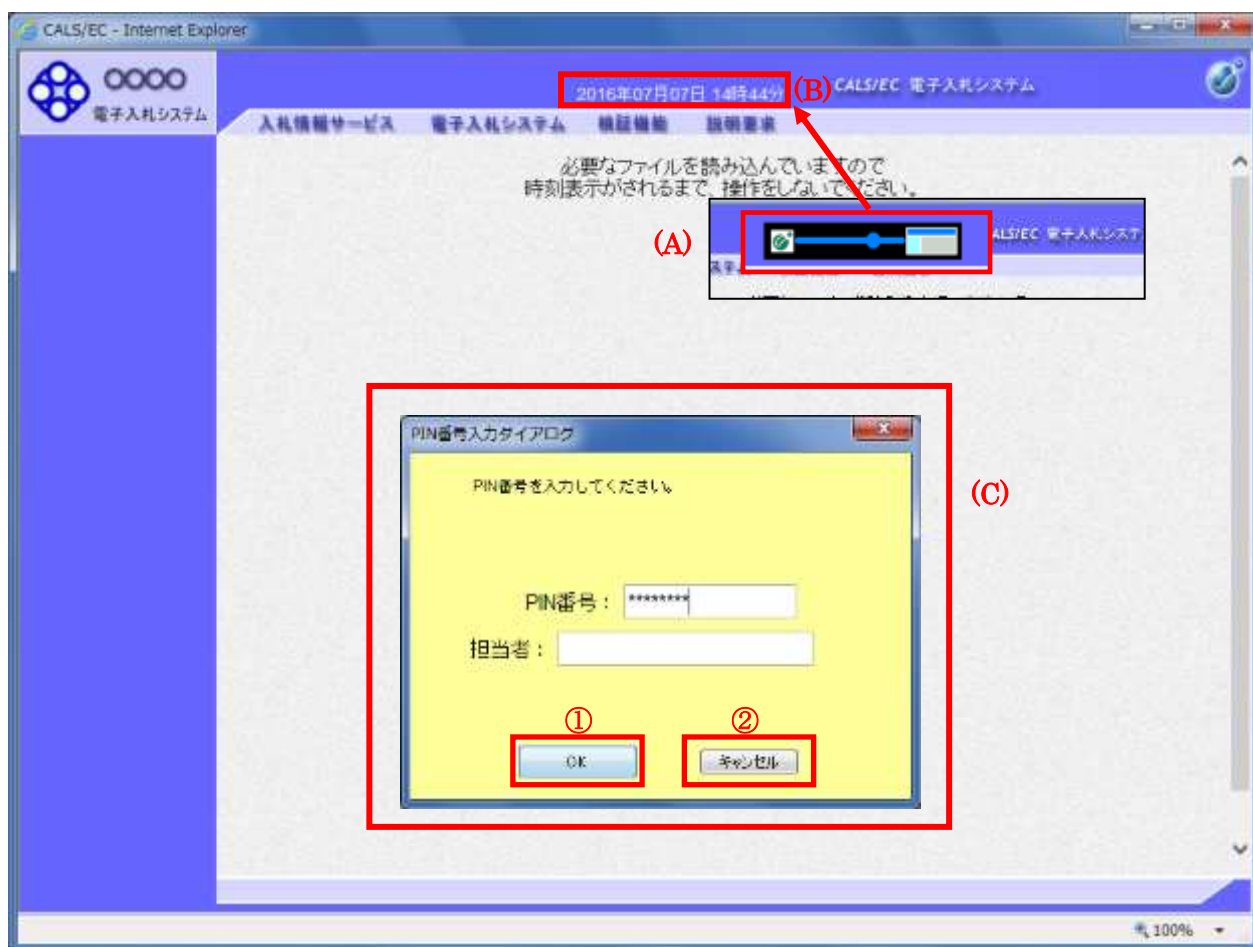
#### ①【ログイン】リンク

電子入札システムにログインします。



## 電子入札システムへのログイン

時刻が表示された後、PIN 番号の入力を行います。



中央上部(A)の表示が『〇〇〇〇年〇〇月〇〇日〇〇時〇〇分』(B)の表示に変わるのを確認します。(※(B)の時刻が表示されるまで操作しないでください)

(B)の時刻が表示された後、PIN 番号入力欄 (C)が表示されます。

PIN 番号を入力後、「OK」ボタンをクリックします。

### 操作説明

#### ①【OK】ボタン

入力されたPIN 番号でログインします。

#### ②【キャンセル】ボタン

PIN 番号の入力をキャンセルします。

## 電子入札システムへのログイン

対象の案件が表示されます。

CALS/EC 電子入札システム

2010年10月25日 17時23分

入札情報サービス 電子入札システム 検証機能 説明要求

調達案件一覧

表示案件 1-1  
全案件数 1

最新表示

最新更新日時 2010.10.25 17:23

番号	案件名称	入札方式	競争参加資格確認申請/ 参加表明書/技術資料				受領確認/ 提出意思確認書				技術提案書/技術資料				企業 プロパ ティ
			提出	再提出	受付済	通知書	提出	再提出	受付済	提出	再提出	受付済	通知書		
1	〇△□工事案件01	一般競争 (標準型)	提出												

表示案件 1-1  
全案件数 1

信頼済みサイト 100%

※ 電子入札システム側で当該案件が削除されている場合、一覧に表示されない場合があります。



---

## 2. 3 入札・見積結果情報検索

## 入札・契約結果情報検索

入札・契約結果情報検索

① 検索 ② クリア

表示種別 指定しない 年度 指定しない

入札方式 指定しない 工種 指定しない

工事名 含む

契約管理番号 含む

条件1 指定しない

日付 更新日 ~

表示順 更新日 降順 表示件数 10

詳細を参照するには、工事名をクリックします。

表示種別	開札日/契約日	工事名	契約管理番号	入札方式	落札者/契約者	落札金額(税抜)/契約金額	課所名
------	---------	-----	--------	------	---------	---------------	-----

## 操作説明

### ①【検索】ボタンクリック

検索条件に一致する公開済入札・契約結果情報一覧を表示します。

### ②【クリア】ボタンクリック

検索条件を初期値で表示します。

## ポイント

- 条件を設定しないで検索した場合、データ件数にもよりますが表示されるまでに時間がかかることがあります。なるべく条件を設定して検索を行ってください。
- 添付ファイル名称に日本語が含まれている場合、ファイルをダウンロードする際、デスクトップ等に保存せず、直接ファイルを開くと、文字化けすることがあります。

## 入札・契約結果情報検索（検索結果）

入札・契約結果情報検索

① 検索 ② クリア

表示種別: 指定しない 年度: 指定しない  
 入札方式: 指定しない 工種: 指定しない  
 工事名: 含む 工事場所: 含む  
 契約管理番号: 含む  
 条件1: 指定しない  
 日付: 更新日 ~  
 表示順: 更新日 ⑤ 降順 表示件数: 10

検索結果一覧: 545件のうち11~20件を表示 (全55ページ) ⑤ ④ ③ ② ① 表示 次へ

表示種別	開札日/契約日	工事名	契約管理番号	入札方式	落札者/契約者	落札金額(仮決) / 契約金額	課所名
入札・見積結果	2013/09/02	〇〇〇〇工事	0130901-01	一般競争入札 (名称変更)	(株)テスト工務店100	9,500,000円	総務部 契約課
入札・見積結果	2013/07/22	〇〇〇〇工事	013-09	一般競争入札 (名称変更)	建設21	5,000,000円	総務部 契約課
入札・見積結果	2013/07/18	公募型指名・施工計画	0130718-00	公募型指名競争入札(施工計画審査型)	新工事01	90円	総務部 契約課
入札・見積結果	2013/06/20	テスト01	013131231	一般競争入札 (入札後資格確認型)	9991工事番号15	60,000,000円	総務部 契約課
入札・見積結果	2013/03/28	工事希望型指名競争の総合評価(仮決)	000003325	工事希望型指名競争入札 (名称変更)	9991工事番号13	3,100,000円	総務部 契約課
入札・見積結果	2012/09/03	SCA-01	000001	通常型指名競争入札	-	選定中	総務部 契約課
入札・見積結果	2012/12/10	工事名	633636346	一般競争入札 (名称変更)	-	選定中	総務部 契約課

## 操作説明

### ①【検索】ボタン

検索条件に一致する公開済入札・契約結果情報一覧を表示します。

### ②【クリア】ボタン

検索条件を初期値で表示します。

### ③入札・見積結果の【工事名】リンク

【入札・見積結果情報閲覧】画面に遷移します。

### ④【次へ>>】リンク

次のページの公開済入札・見積結果情報を表示します。

### ⑤【前へ<<】リンク

前のページの公開済入札・見積結果情報を表示します。

## 入札・見積結果情報閲覧

入札情報公開システム - Windows Internet Explorer

### 入札・見積結果情報閲覧

更新日: 2013/08/15

開札結果: 落札者決定

年度: 2013(平成25)年度

工事名: ○△□工事

契約管理番号: 20130801-01001

入札方式: 一般競争入札(名称変更)

工種: 一般土木工事

落札方式: 総合評価

工事場所: ○○市 △△町

開札日時: 2013/08/02 10:00:00

予定価格(税抜): 10,000,000円

基準評価値: 100

設計額又は見積額(税抜):

調査基準価格/最低制限価格区分: 調査基準価格

調査基準価格(税抜): 8,000,000円

/最低制限価格(税抜):

条件1: 県内(A地区)

条件2:

添付ファイル: [入札結果調査.doc](#)

課所名: 〇〇〇〇課

備考: 〇〇〇〇

※本画面上記載の金額は全て税抜きです。  
※添付ファイルは必ず「保存」を選択し、ダウンロードした後に開いて下さい。

入札経過 (赤色で表示されているのは落札業者です。)

業者名	第1回	第2回	最終回	随意契約	備考
	金額(税抜) 評価点 評価値	金額(税抜) 評価点 評価値	金額(税抜) 評価点 評価値	金額 評価点 評価値	
(株)テスト工務店100	9,500,000 100 1				
(株)テスト工務店01	9,500,000 100 1				
(株)テスト工務店101	9,500,000 100 1				

入札参加資格審査結果

業者名	資格有無	理由	備考
(株)テスト工務店100	有		
(株)テスト工務店01	有		
(株)テスト工務店101	有		

くじ結果

順位	業者名称	くじ入力 番号	乱数値	くじ番号	入札書提出日時	応札順序	備考
1	(株)テスト工務店100	000	014	014	2013/07/25 09:10:05	1	
2	(株)テスト工務店101	000	578	579	2013/07/25 10:05:01	2	
3	(株)テスト工務店01	999	934	933	2013/07/25 09:01:05	0	
			合算値			余り	
			1525			1	

ページが表示されました

ローカルイントラネット | 保護モード: 無効

100%

## 操作説明

### ①【添付ファイル】リンク

添付ファイルダウンロードを行います。

### ②【戻る】ボタン

【入札・契約結果情報検索】画面に戻ります。

## ポイント

・開札途中の状況を公開している案件は、「開札結果」が「選定中」と表示されます。