
質問回答

第 1 章 質問回答

- ・ 電子入札システムの案件に対して、説明要求を行うことができます。

このマニュアルでは以下のようになっています。

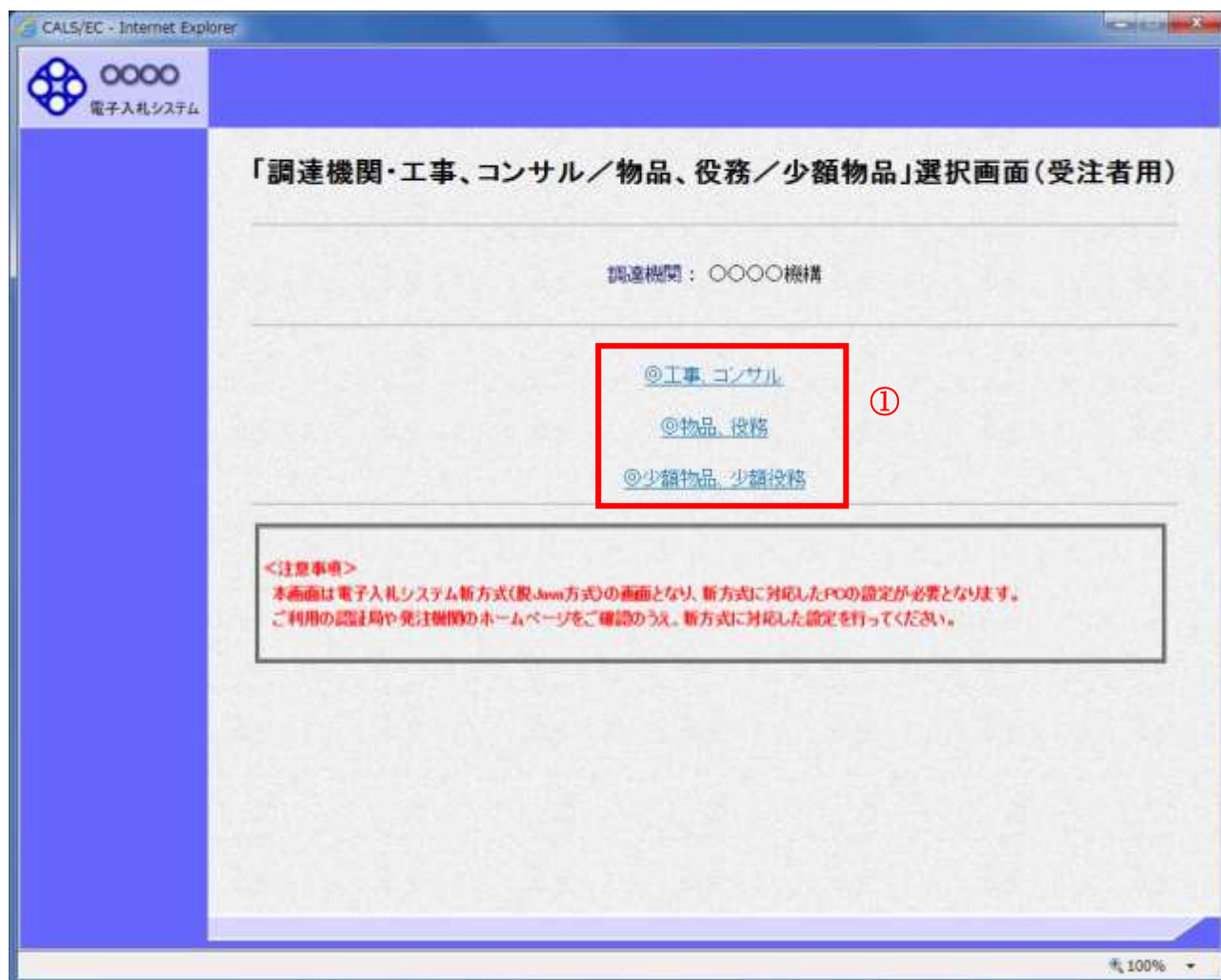
1. 1 質問回答機能にログインする場合。
1. 2 入札説明書・案件内容についての質問を行う場合
1. 3 入札説明書・案件内容質問の回答を表示する場合

1. 1 質問回答機能にログインする場合

1. 1 質問回答機能にログインする場合

メインメニュー（受注者）の表示

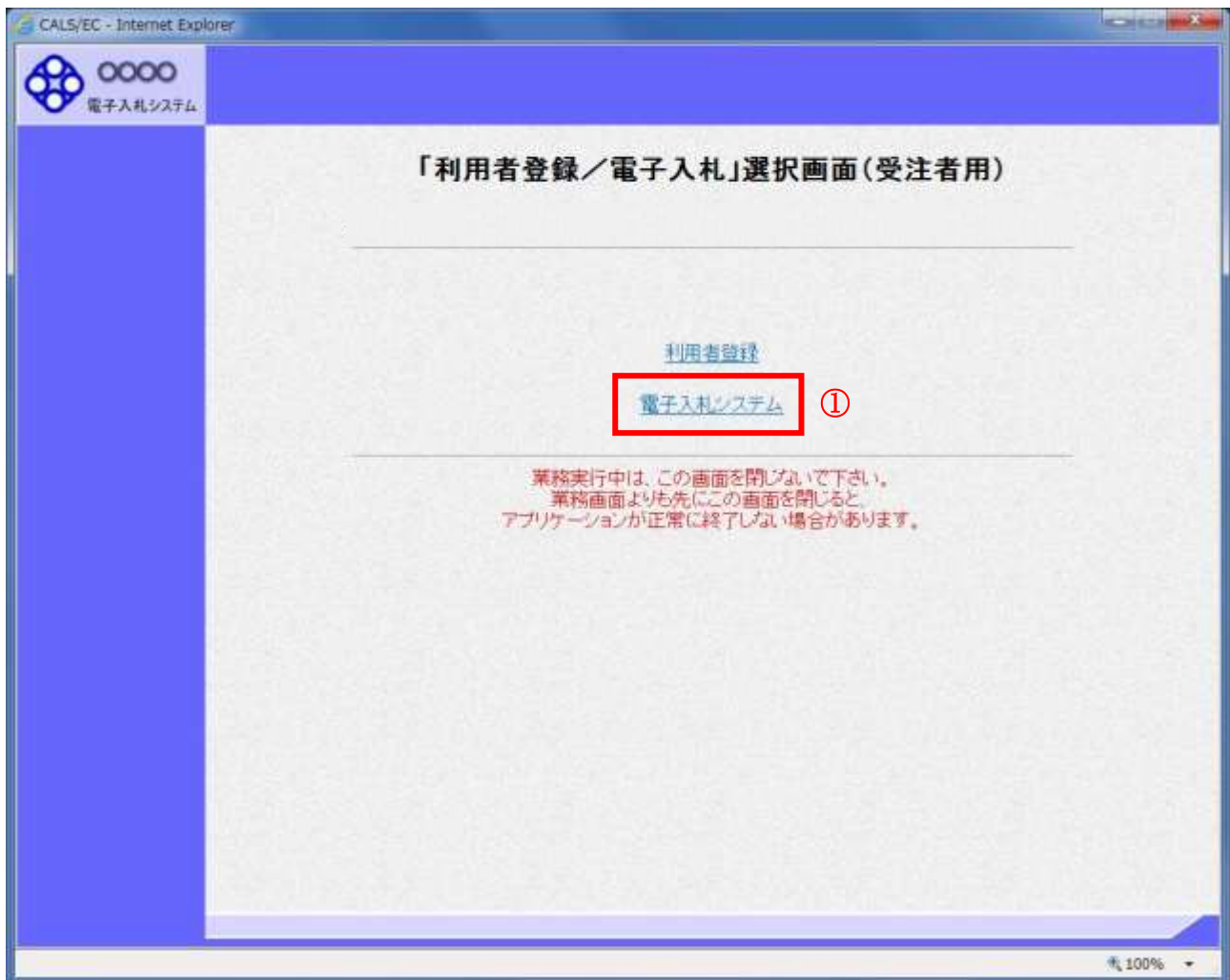
ホームページより、電子入札システムへ遷移できます。



操作説明

「◎工事、コンサル」、「◎物品、役務」、「◎少額物品 少額役務」①のいずれかをクリックします。

利用者登録／電子入札選択画面（受注者用）の表示
電子入札システム画面を表示するための画面です。



操作説明

「電子入札システム」リンク①をクリックします。

電子入札メニューの表示

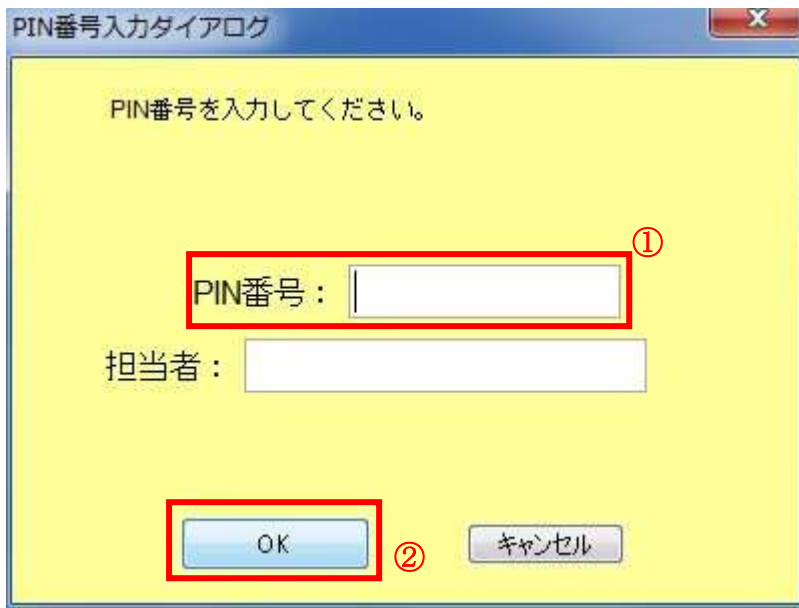
電子入札（受注者）のトップメニュー画面です。



操作説明

説明要求①をクリックすることにより、メインメニュー画面を表示します。

PIN 番号入力



PIN 番号を入力してください。

PIN 番号 : ①

担当者 :

②

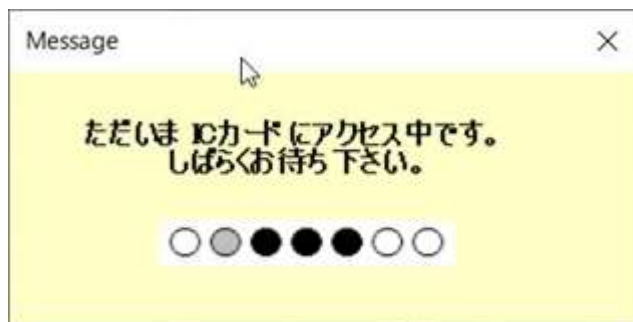
操作説明

ICカードをカードリーダーに差し込みます。

PIN 番号①を入力後、OK ボタン②をクリックします。※1

入力した PIN 番号が正しければ、質問回答にログインされます。

※1 ログイン時や画面遷移をする際に下記メッセージが表示されます。
本メッセージが表示されている間は操作しないでください。



調達案件検索画面の表示

質問回答機能の調達案件検索画面です。

CALS/EC - Internet Explorer

2017年02月13日 14時55分

CALS/EC 電子入札システム

入札情報サービス

調達案件検索

調達機関: ○○○○機構

部門: 総務部

課所: ▼全て
会計課
監理課

入札方式

工事

▼全て

☐ 一般競争入札

☐ 一般競争入札(施工計画審査型)

☐ 一般競争入札(事後審査型)

☐ 一般競争入札(入札後資格確認型)

☐ 公募型指名競争入札

☐ 公募型指名競争入札(施工計画審査型)

☐ 通常型指名競争入札

☐ 工事希望型指名競争入札

☐ 随意契約

☐ 随意契約2

コンサル

▼全て

☐ 一般競争入札

☐ 一般競争入札(事後審査型)

☐ 一般競争入札(入札後資格確認型)

☐ 通常型指名競争入札

☐ 公募型競争入札方式

☐ 簡易公募型競争入札方式

☐ 公募型プロポーザル方式

☐ 簡易公募型プロポーザル方式

☐ 標準プロポーザル方式

☐ 随意契約

☐ 随意契約2

物品

▼全て

☐ 一般競争・最低価格

☐ 一般競争・総合評価

☐ 一般競争・最高価格

☐ 指名競争・最低価格

☐ 指名競争・総合評価

☐ 指名競争・最高価格

☐ 随意契約方式・最低価格

☐ 随意契約方式・最高価格

☐ 随意契約方式・複数参加

☐ 随意契約方式・オープンカウンタ

☐ 随意契約方式・特定者

☐ 随意契約方式・特定者・少額

☐ 随意契約方式・複数参加・少額

☐ 随意契約方式・オープンカウンタ・少額

☐ 随意契約・複数参加・少額・単価契約

☐ 随意契約・オープンカウンタ・少額・単価契約

☐ 随意契約・特定者・少額・単価契約

☐ 随意契約・複数参加・少額・単価契約

約・品目別

☐ 随意契約・オープンカウンタ・少額・単価・品目別

検索年月: 2017 年 1 月 ~ 2017 年 2 月

表示件数: 10 件

操作説明

各左メニュー①については以下のようになっています。

入札説明書・案件内容ボタン : 入札説明書・案件内容に関する質問を登録する場合にクリックします。

「参加資格なし/非指名/非選定/非特定」の理由請求ボタン : 参加資格なし等を受けた場合理由を請求する場合にクリックします。

非落札者理由請求ボタン : 非落札の理由請求を行う場合にクリックします。

1. 2 入札説明書・案件内容についての 質問を行う場合

1. 2 入札説明書・案件内容についての質問を行う場合

調達案件検索画面の表示

調達案件検索画面です。

The screenshot shows the '調達案件検索' (Procurement Case Search) screen. The left sidebar contains a button labeled '入札説明書・案件内容' (Bidding Instructions/Case Details) which is circled in red and labeled with a red '2'. The main search area, labeled '調達案件検索' and circled in red with a red '1', contains several filter sections: '調達機関' (Procurement Agency) with a dropdown menu, '部局' (Department) with a dropdown menu, '課所' (Office) with a dropdown menu, and '入札方式' (Bidding Method) with three columns of checkboxes for '工事' (Construction), 'コンサル' (Consulting), and '物品' (Goods). At the bottom, there are fields for '検索年月' (Search Year/Month) and '表示件数' (Number of items to display).

操作説明

検索条件①を指定し入札説明書・案件内容ボタン②をクリックします。

項目説明

- 調達機関 : 選択された調達機関の案件が検索されます。
- 部局 : 選択された部局の案件が検索されます。
- 課所 : 選択された課所の案件が検索されます。
- 入札方式 : 選択された入札方式の案件が検索されます。
- 検索年月 : 指定された年月内の公開日の案件が検索されます。
- 表示件数 : 1画面に表示する案件の数を指定します。

入札説明書・案件内容調達案件一覧

説明要求・質問を登録する案件を選択する画面です。



操作説明

該当の案件の「説明書」欄の選択ボタン①をクリックします。

項目説明

- 最新表示ボタン : 調達案件一覧を最新の状態にします。
- 選択ボタン : 質問および回答一覧画面が表示されます。
- <ボタン : 前頁の案件を表示します。
- >ボタン : 次頁の案件を表示します。

入札説明書・案件内容質問および回答一覧画面
質問および回答の一覧画面です。

CALS/EC - Internet Explorer

電子入札システム

入札情報サービス

2017年02月13日 15時07分

CALS/EC 電子入札システム

関連案件検索

入札説明書・案件内容質問および回答一覧

案件名称 案件01
入札方式 一般競争入札(入札後資格確認型)
契約担当官等 総務部
会計課
会計課窓口

表示条件 投稿日時 2017 年 1 月 以降 最新表示 質問入力 ①

番号	管理番号	投稿日時	回答日時	投稿/回答
----	------	------	------	-------

操作説明

質問入力ボタン①をクリックします。

項目説明

最新表示ボタン : 質問および回答一覧を最新の状態にします。

質問入力ボタン : 質問内容の登録画面を表示します。

説明要求内容の登録画面の表示

質問の登録画面です。

CALS/EC - Internet Explorer

2017年02月13日 15時00分 CALS/EC 電子入札システム

電子入札システム 入札情報サービス

関連案件検索

入札説明書・案件内容に対する質問内容

案件番号	999205010020160128
案件名称	案件01
入札方式	一般競争入札(入札後価格確認型)
差出人	(株)テスト工務店01 代表 1太郎
宛先	総務部 会計課 会計課窓口 様

題名

説明要求内容

添付資料追加 削除 参照

戻る

操作説明

説明要求内容を入力します。

題名①、説明要求内容②を入力します。

入力が終了したら、入力内容確認ボタン③をクリックすることにより、入力内容確認画面に遷移します。

項目説明

入力内容確認ボタン : 入力内容確認画面に遷移します。

戻るボタン : 入札説明書・案件内容質問および回答一覧画面に戻ります。

説明要求内容の登録内容確認画面の表示
質問の登録内容確認画面です。

The screenshot shows a web browser window titled 'CALS/EC - Internet Explorer'. The page header includes the date '2017年02月13日 15時20分' and the system name 'CALS/EC 電子入札システム'. The main content area is titled '入札説明書・案件内容に対する質問内容'. It displays the following information:

案件番号	999205010020160128
案件名称	案件01
入札方式	一般競争入札(入札資格確認型)
発出人宛先	(株)テスト工務店01 代表 1太郎 総務部 会計課 会計課窓口 様
題名	入札説明書・案件内容に対する質問内容
質問内容	質問要求内容サンプルです。

Below the question content, there is a text input field containing '000添付資料000添付資料.txt'. At the bottom, there are two buttons: '登録' (Register) and '戻る' (Back). The '登録' button is highlighted with a red box and a circled '1'.

操作説明

先ほど入力した内容を確認します。

確認が終了したら登録ボタン①をクリックすることにより、入力内容確認画面に遷移します。

補足説明

- ①登録ボタンをクリックした後は、質問内容や添付資料の変更はできません。登録ボタンをクリックする前に入力した内容を再度ご確認ください。
- ②題名及び質問内容は、登録が完了した時点で、他の業者も電子入札システムより参照できるようになります。題名及び質問内容には、質問者が特定できるような情報を記載しないようにしてください。

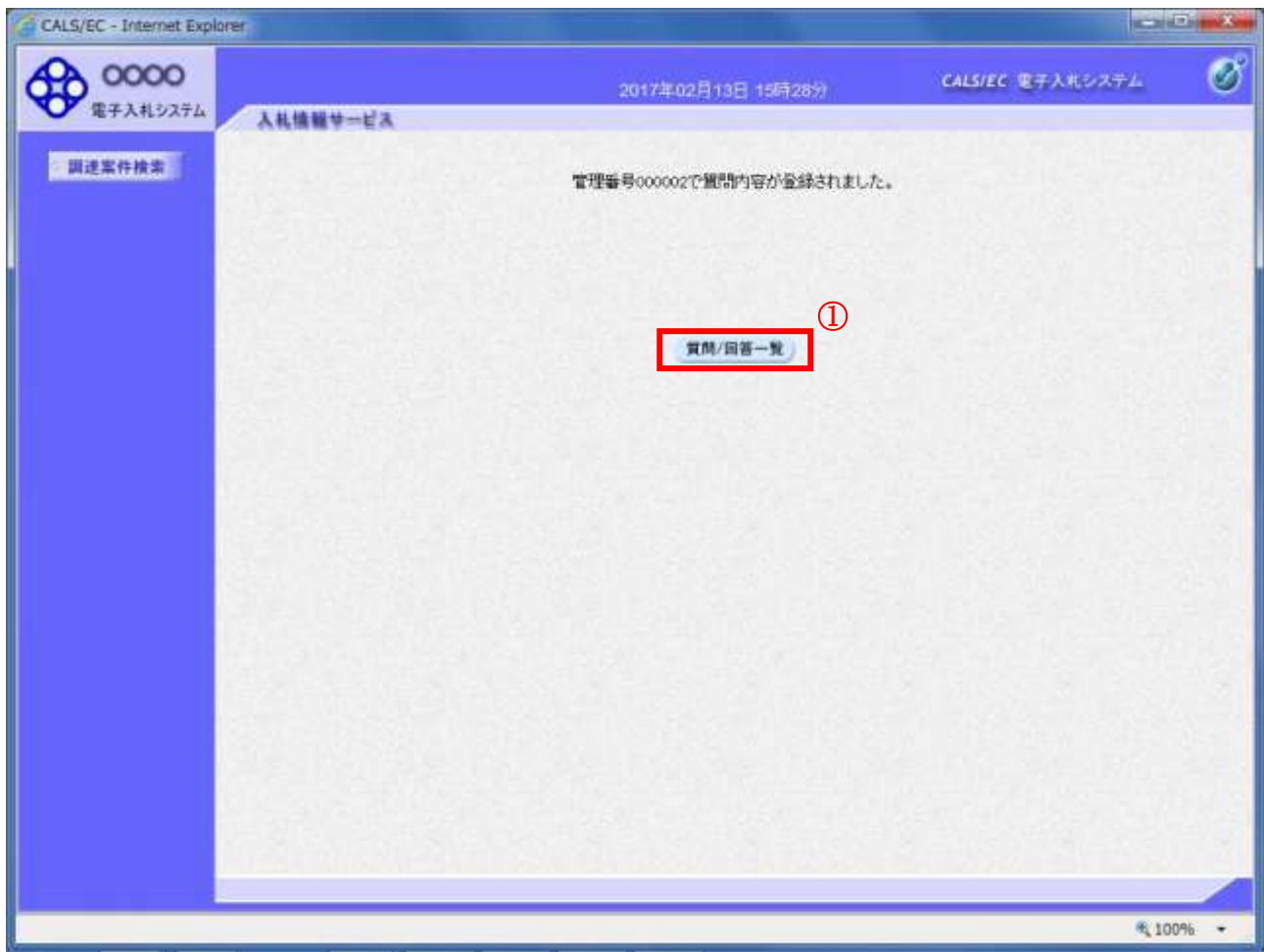
項目説明

登録ボタン : 質問を登録し、登録完了画面に遷移します。

戻るボタン : 入札説明書・案件内容質問内容画面に戻ります。

質問内容登録完了画面

登録完了画面です。



操作説明

質問/回答一覧ボタン①をクリックします。入札説明書・案件内容質問および回答一覧画面に戻ります。

質問および回答一覧の表示

登録後の質問および回答一覧画面です。登録された説明要求が表示されています。

CALS/EC - Internet Explorer

2017年02月13日 15時29分 CALS/EC 電子入札システム

電子入札システム 入札情報サービス

調達案件検索 ①

入札説明書・案件内容質問および回答一覧

案件名称 案件01
入札方式 一般競争入札(入札後資格確認型)
契約担当官等 総務部
会計課
会計課窓口

表示条件 投稿日時 2017 年 1 月 以降 最新表示 質問入力

題名	管理番号	投稿日時	回答日時	投稿/回答
入札説明書・案件内容に対する質問内容	000001	2017/02/13 15:23:12		表示
入札説明書・案件内容に対する質問	000002	2017/02/13 15:28:24		表示

操作説明

調達案件検索①をクリックすることにより調達案件検索画面に戻ります。

項目説明

最新表示ボタン : 質問および回答一覧を最新の状態にします。
質問入力ボタン : 質問内容の登録画面を表示します。
表示ボタン : 登録した質問内容を表示します。

1. 3 入札説明書・案件内容質問の 回答を表示する場合

1. 3 入札説明書・案件内容質問の回答を表示する場合

質問および回答一覧の表示

入札説明書・案件内容質問および回答一覧画面です。

CALS/EC - Internet Explorer

2017年02月16日 15時45分 CALS/EC 電子入札システム

電子入札システム

入札情報サービス

関連案件検索

入札説明書・案件内容質問および回答一覧

案件名称 案件01
入札方式 一般競争入札(入札後資格確認型)
契約担当官等 総務部
会計課
会計課窓口

表示条件 投稿日時 2017 年 1 月 以降 最新表示 質問入力

題名	管理番号	投稿日時	回答日時	投稿/回答
入札説明書・案件内容に対する質問内容	000001	2017/02/13 15:23:12	2017/02/13 16:07:14	表示
入札説明書・案件内容に対する質問	000002	2017/02/13 15:28:24		表示

操作説明

発注者から質問に対する回答が登録されると、**回答日時①**に日付が表示されます。

表示ボタン②をクリックします。

項目説明

最新表示ボタン : 質問回答を最新の状態にします。

質問入力ボタン : 新規で質問を追加登録します。

表示ボタン : 質問内容または回答内容が表示されます。

入札説明書・案件内容に対する質問内容および回答内容の表示

発注者からの回答を確認することができます。

CALS/EC - Internet Explorer

電子入札システム

入札情報サービス

2017年02月16日 15時47分

CALS/EC 電子入札システム

入札説明書・案件内容に対する質問内容および回答内容

案件番号	999205010020100120
案件名称	案件01
入札方式	一般競争入札(入札後資格確認型)
管理番号	000001
提出人	総務部 会計課 会計課窓口
宛先	(株)テスト工務店01 代表 1太郎 様
題名	入札説明書・案件内容に対する質問内容

質問事項

質問表示内容サンプルです。

回答

① 添付資料表示

×××のため。

印刷 戻る

操作説明

添付資料表示ボタン①をクリックします。※1

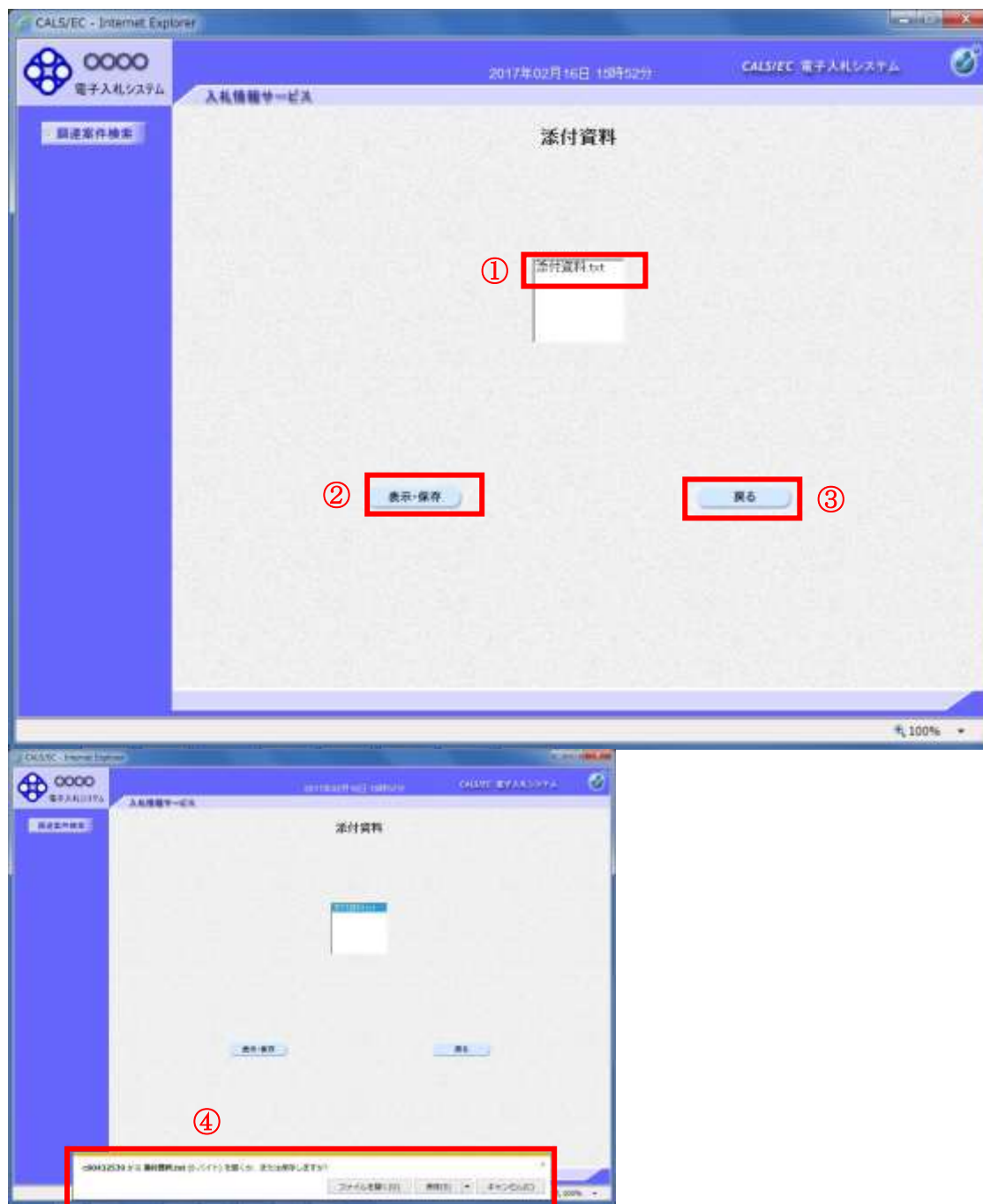
※1 発注者による添付資料がない場合は、ボタンが非活性となります。

項目説明

添付資料表示ボタン : 添付資料一覧画面に遷移します。
印刷ボタン : 印刷用の別画面が表示されます。
戻るボタン : 入札説明書・案件内容質問および回答一覧画面に戻ります。

添付資料の確認

発注者からの添付資料を確認できます。



操作説明

確認する添付資料①を選択し、表示・保存ボタン②をクリックします。
ファイルのダウンロード画面④が表示され、ファイルの表示または保存を行います。
ファイルの確認後、戻るボタン③をクリックします。

項目説明

表示・保存ボタン : ファイルのダウンロード画面が表示されます。
戻るボタン : 入札説明書・案件内容に対する質問内容および回答内容画面に戻ります。

入札説明書・案件内容に対する質問内容および回答内容の印刷
発注者からの回答を印刷することができます。

The screenshot shows a web browser window titled 'CALS/EC - Internet Explorer'. The page is titled '入札説明書・案件内容に対する質問内容および回答内容'. It contains the following information:

- 案件番号: 999205010020160120
- 案件名称: 案件01
- 入札方式: 一般競争入札(入札後資格確認型)
- 管理番号: 000001
- 提出日時: 2017/02/13 15:23:12
- 回答日時: 2017/02/13 16:07:14
- 発注者: 総務部 会計課 会計課窓口
- 宛先: (株)テスト工務店01 代表 1次郎 様
- 題名: 入札説明書・案件内容に対する質問内容

Below the details, there are two large text areas for '質問事項' (Questions) and '回答' (Answers). The '質問事項' area contains the text '質問表示内容サンプルです。' (Sample of question display content). The '回答' area contains the text '〇〇〇のため。' (For 〇〇〇). At the bottom of the page, there are three buttons: '印刷' (Print), '戻る' (Back), and '添付資料表示' (Display Attachment). The '印刷' button is highlighted with a red box and a red circle with the number 1.

操作説明

印刷ボタン①をクリックすることにより新規ウィンドウが表示されます。

項目説明

- 添付資料表示ボタン : 添付資料一覧画面に遷移します。
- 印刷ボタン : 印刷用の別画面が表示されます。
- 戻るボタン : 入札説明書・案件内容質問および回答一覧画面に戻ります。

質問回答内容の印刷

質問回答内容の印刷画面です。

①

入札説明書・案件内容に対する質問内容および回答内容

案件番号	999205010020160128
案件名称	案件01
入札方式	一般競争入札(入札後資格確認型)
管理番号	000001
	投稿日時 2017/02/13 15:23:12
	回答日時 2017/02/13 16:07:14
差出人	総務部 会計課 会計課窓口
宛先	(株)テスト工務店01 代表 1太郎 様
題名	入札説明書・案件内容に対する質問内容
質問事項	質問要求内容サンプルです。
回答	〇〇のため。

②

操作説明

印刷ボタン①をクリックすることにより、質問回答内容が印刷されます。

印刷終了後、右上の×ボタン②で画面を閉じます。